प्रेषक,

मुख्य चिकित्सा अधिकारी मथुरा।

सेवा में,

मिशन निदेशक राष्ट्रीय स्वास्थ्य मिशन उत्तर प्रदेश लखनऊ।

पत्रांकः- मुचिअ/एनएचएम/एम एण्ड ई/2018-19-/ 💤 ೭\_\_

दिनांक:- 23-03-2019

विषयः राष्ट्रीय स्वास्थ्य मिशन के अतर्गत संचालित विभिन्न कार्यक्रमों के प्रभावी सहयोगात्मक पर्यवेक्षण हेतु चाही गयी वांछित सूचना के प्रेषण के संबंध में।

महोदय,

उपरोक्त विषयक मिशन निदेशक उत्तर प्रदेश लखनऊ के पत्र संख्या—एसपीएमयू/एनएचएम/एम एण्ड ई/2018-19/01 दिनांक 18-03-2019 के क्रम में राष्ट्रीय स्वास्थ्य मिशन के अतर्गत संचालित विभिन्न कार्यक्रमों के प्रभावी सहयोगात्मक पर्यवेक्षण हेतु चाही गयी सूचना निर्धारित प्रारूप पर आपकी सेवा में प्रस्तुत है।

S.no	Name of Division	Name of District	Block Name	Vehicle No	Type of vehicle	Date of hiring	Name of firm
1			CHC Farah	UP-85, AT- 2219	Indigo	10-08-2018	
2			CHC Chatta	HR35, AC-4950	Swift	10-08-2018	
3			CHC Goverdhan	UP 85, AT- 2683	Indigo	10-08-2018	
4	Mathura	Mathura	CHC Chaumuha	UP 80, DT- 6757	Hyndai	10-08-2018	
5			CHC Barsana	UP 80, DT- 4847	Maruti	10-08-2018	
5			CHC Naujheel	UP 16, BT- 4280	Tata Sumo	10-08-2018	JMD HR Management pvt.
			CHC Sonai	UP 80, DT- 6946	Tata Zest	10-08-2018	Ltd(Attached MOU)
			CHC Mant	UP 85,AT-3497	Indigo	10-08-2018	

	UP 80, DT- 4292	Hyndai	10-08-2018
CHC Baldeo	UP 80, DT- 1213	Tata Zest	10-08-2018
	CHC Baldeo	CHC Baldeo UP 80, DT-	CHC Baldeo UP 80, DT- Tata Zest

		Supportive supe	rvision vehcal hir	ing – District Leve	l information	2018-19	
Sr.	Name of District	Name of agreement signing officer	Vehicle no-1	Date of hiring	Type of vehicle	Date of hiring	Agreemen copy attached
1	Mathura	NHM	UP 85,BT- 1948	10-08-2018	Scorpio	Run	
2		NHM	UP 80, CT-4845	10-08-2018	Indigo	Run	

मुख्य चिकित्सा अधिकारी मथुरा

पृष्ठांकन संख्या एवं दिनांक उपरोक्तानुसारः-

## प्रतिलिपी-

- 1- प्रमुख सचिव चिकित्सा स्वास्थ्य एवं परिवार कल्याण, उत्तर प्रदेश लखनऊ।
- 2- अपर मिशन निदेशक, राष्ट्रीय स्वास्थ्य मिशन उत्तर प्रदेश लखनऊ।
- 3- महाप्रबंधक, एम एण्ड ई, राष्ट्रीय स्वास्थ्य मिशन उत्तर प्रदेश लखनऊ।,
- 4- अपर निदेशक, चिकित्सा स्वास्थ्य एवं परिवार कल्याण, आगरा मंडल आगरा।

मुख्य चिकित्सा अधिकारी मथुरा



उत्तर प्रदेश UTTAR PRADESH

अनबन्ध

BR 405660

दिनांक .10/08/2018

अनुबन्ध-पत्र संख्या.

यह अनुबन्ध दिनांक 10.08.2018 से दिनांक 31.03.2019 तक अथवा शासन से प्राप्त दिशा—निर्देशों के अनुसार मुख्य चिकित्सा अधिकारी, मथुरा, (सचिव जिला स्वारथ्य समिति जनपद मथुरा) तथा मैसर्स जे०एम०डी० एच०आर० मैनेजमेंट प्रा०लि० 1206/7 हृनिकट, एस०बीं०आई० मेन ब्रांच स्टेशन रोड, मैनपुरी उ०प्र० (जिसे आगे "सेवा प्रदाता∕एजेन्सी" के नाम से सम्बोधित किया गया है) के मध्य निम्नलिखित नियम एवं शर्तो के अधीन किया जाता है।

1. मिसेवा प्रदाता द्वारा जनपद मधुरा में वित्तीय वर्ष 2018-19 में एन०एच०एम० के अन्तर्गत पर्यवेक्षण एवं मूल्यांकन हेतु 12 टैक्सी परिमट वाहन जनपद स्तर हेतु दो एवं प्रत्येक ब्लॉक स्तर पर एक वाहन (मय वाहन चालक, पी०ओ०एल०, रख-रखाव समस्त कर एवं देयकों सिहित) अधिकारियों द्वारा क्षेत्र में पर्यवेक्षण एवं मूल्यांकन कार्य हेतु लेजाने व वायस लाने हेतु उपलब्ध कराने होंगे, शासन से बजट एवं स्वीकृतियां प्राप्त होने पर ही उक्त अनुबन्ध लागू होगा।

2. हसेवा प्रदाता द्वारा डाली गयी निविदा में न्यूनतम दर रू० 25500/- प्रति वाहन प्रतिमाह की दर (समस्त देयको एवं करो सहित) से उपलब्ध करायी जायेगी तथा अतिरिक्त संबन्धित आहरण वितरण अधिकारी द्वारा कोई भुगतान सेवा प्रदाता को अनुमन्य नही होगा।

सेवा प्रदाता द्वारा परिवहन कार्य हेतु टैक्सी परिमट टाटा सूमो बूलेरो/मारूती वेन/क्वालिस/स्कारिपयो/सेडान आदि जैसे वाहन जीoपीoआरoएसo युक्त में उपलब्ध कराये जायेगें एवं अनुबन्धित वाहन जो वर्ष 2014 से पूर्व के निर्मित ना हो तथा उसके द्वारा 50 000 किमी से अधिक की दूरी तय ना की गयी हो की सूची गाड़ी के नं0 सहित उपलब्ध करानी होगी। वाहन के स्वामित्व, åपंजीकरण, टैक्सी परमिट, फिटनेस एवं इन्श्योरेन्स की सत्यापित छाया प्रति एवं वाहन चालक का लाईलेंस कार्य कराने से पूर्व उपलब्ध करानी होगी।

4. ऐजेन्सी द्वारा वाहन पर उपलब्ध कराये गये वाहन चालक अच्छे आचरण के होने चाहिये जिनके विरूद्व किसी न्यायालय में कोई

आपराधिक प्रकरण और किसी भी पुलिस थाने में कोई प्राथमिकी रिपोर्ट दर्ज नहीं होनी चाहियें।

5. ्ऐजेन्सी द्वारा उपलब्ध कराये गये वाहन चालकों द्वारा लापरवाही एवं असंन्तोष जनक कार्य से हुये नुकसान या हानी की भरपायी अथवा हरजाना सेवा प्रदाता / ऐजेन्सी को करना होगा। साथ ही वाहन के खराब होने की दशा में सेवा प्रदाता द्वारा दूसरा टैक्सी परमिट वाहन उपलब्ध कराना होना, जिसकी सूचना मय वाहन नम्बर टैक्सी परमिट सहित अधोहस्ताक्षरी को भी उपलब्ध करायी अजायेगी। टैक्सी परिमट वाहनों के अलावा अन्य कोई वाहन चलाये जाने पर बिलो के मुगतान की स्थिति में अधीक्षक / प्रमारी चिकित्सा अधिकारी पूर्ण से जिम्मेदार होंगे तथा अनियिमितता होने पर कार्यवाही अमल में लाये जायेगी।

6. ूऐजेन्सी द्वारा उपलब्ध कराये गये वाहन चालकों की उम्र 18 वर्ष से कम एवं 58 वर्ष से अधिक नहीं होनी चाहिये।

7. असेवा प्रदाता ऐजेन्सी द्वारा लगाये गये वाहनों के बिल मुगतान हेतु लॉग बुक, जीपीआरएस डेटा, एवं अधिकारियों द्वारा सत्यापित प्रमाण पत्र के साथ भुगतान हेतु माह की अन्तिम तारीख को संबन्धित आहरण वितरण अधिकारी को प्रेषित करेंगें जिसका भुगतान संबन्धित अधिकारी द्वारा उपलब्ध बजट से एक सप्ताह में एजेन्सी के बिलों को नियमानुसार आयकर एवं अन्य कटौती करते हुए

भुगतान किया जायेगा। वाहन की सत्यापित लॉग बुक के बिना भुगतान करना सम्भव नहीं होगा।

8. हूएम0 एण्ड ई0 के अन्तर्गत लगाये गये टैक्सी परमिट वाहनों से प्रतिदिन 8 घंटे माह में कम से कम 1000 किमी कार्य लिया जायेगा (Maximun 20 km Extra will be allowed to and fro from Garage to work place per day apart form actual meter reading ) यदि वाहन 1000 किमी0 से कम चलता है तो आनुपातिक भुगतान किया जा सकता है। यदि किसी कारण टीम भ्रमण पर नहीं जाती है तो वाहन का उपयोग अन्य निर्दिष्ट कार्यों में लिया जा सकता है। अनुभवण एवं मूल्यांकन एवं अन्य योजनाओं जैसे टीकाकरण आदि हेतु जनपद में एवं जनपद के बाहर चलाकर किसी अन्य जनपद से दोहरा भुगतान न लिया जाये। अनुमान्की स्थिति में आपके अनुबन्ध समाप्त करने की कार्यवाही अमल में लायी जायेगी जिसके लिए सेवा प्रदाता स्वयं

मख्य चिकित्सा अधिकार



10. सेवा प्रदाता द्वारा उपलब्ध कराये गये वाहनों का भुगतान कार्य दिवसों के आधार पर किये गये कार्य दिवसों हेतु प्रतिदिन प्रति वाहन

की दर से नियामानुसार आहरण वितरण अधिकारियों द्वारा किया जायेगा

11. यदि अनुबन्ध के अन्तर्गत किसी प्रकार का विवाद होता हैं तो विवाद को अपर निदेशक, चिकित्सा स्वास्थ्य एवं परिवार कल्याण सेवाएँ, आगरा मण्डल आगरा को सौंपा जायेगा। अपर निदेशक, चिकित्सा स्वास्थ्य एवं परिवार कल्याण सेवाएँ, आगरा मण्डल आगरा का निर्णय दोनों पक्षों को मान्य होगा और अन्तिम होगा।

12. सेवा प्रदाता एजेन्सी द्वारा वाहन उपलब्ध कराये जाने हेतु जो न्यूनतम दरें मैसर्स जे०एम०डी० एच०आर० मैनेजमेंट प्रा०लि० 1206/7 निकट, एस०बी०आई० मेन ब्रांच स्टेशन रोड, मैनपुरी उ०प्र० द्वारा निविदा के समय डाली गयी थी जिनका चयन निविदा समिति द्वारा किया गया था उपलब्ध कराये गये वाहनों का भुगतान नियमानुसार सम्बन्धित आहरण वितरण अधिकारी द्वारा किया जायेगा।

13. सेवा प्रदाता ऐजेन्सी को उपरोक्त लिखी हुयी शर्तों व कार्य के विवरण में दी गयी सूचनाओं का पालन करना अनिवार्य हैं, यदि सेवा प्रदाता द्वारा अनुबन्ध में लिखी हुयी शर्तों का उल्लंघन किया जाता है अथवा कार्य संतोषजनक नहीं किया जाता है तो एजेन्सी को क्रूक माह का नोटिस देने के उपरान्त जिला स्वास्थ्य समिति जनपद, मथुरा के निर्देशानुसार अनुबन्ध निरस्त करते हुये वित्तीय नियमों के अनुसार नियमानुसार कार्यवाही एवं धरोहर धनराशि जब्त करने का पूर्ण अधिकार जिला स्वास्थ्य समिति जनपद, मथुरा के पास सुरक्षित है।

14. किसी भी वाद-विवाद की स्थिती में सुनवाई जनपद मथुरा न्यायालय के क्षेत्राधिकार में ही होगी।

गवाह-2 हस्ताक्षर 441 471 47160 D 994 6 - 5 3713 and पूरा पता. 9111 900 290 71111° क्रिथान:- मथुरा दिनांक:-मुख्य चिकितम अधिकारी मुख्य चिकित्साधिकार ्सिका प्रदाता सचिव जिला स्वीस्थ्य समिति मेसर्स जे0एमे0डी0 एच0आर्0 मैनेजमेंट प्रा०लि० 1206/7 निकट, जनपद मथ्रा। एस0बी0आई0 मेन ब्रांच स्टेशन रोड, मैनपुरी उ०प्र0

मुख्य चिकित्सा अधिकार	/अध्यक्ष जिला स्वास्थ्य	समिति(कार्यकारी	सामात)
जनपद मथुरा			

महोदय,

ससम्मान अवगत कराना है कि राष्ट्रीय स्वास्थ्य मिशन के अन्तर्गत जिला खास्थ्य सिमित की बैठक मुख्य चिकित्सा अधिकारी महोदय मथुरा की अध्यक्षता में दिनांक 26.07.2019 को प्रातः 11 बजे मुख्य चिकित्सा अधिकारी सभागार में आयोजित की गयी। जिसमें राष्ट्रीय खास्थ्य मिशन के अन्तर्गत विभिन्न कार्यक्रमों की समीक्षा की गयी (दायीं ओर संलग्नक पताका (क), जिस पर जिला खास्थ्य सिमिति(कार्यकारी सिमिति) द्वारा सर्वसहमति से आवश्यक कार्यवाही हेतु निर्देश एवं अनुमोदन दिया गया।

सहमति की दशा में हस्ताक्षर करना चाहें।

धन्यवाद

दिनांक -

जिला कर्यक्रम प्रबंधक मथुरा।

District Program Manager DPMU NHM Mathura अपर मुख्य चिकित्सा अधिकारी अपर मुख्य चिकित्सा अधिकारी आर० सी० एव० मधुरा

मुख्य चिकित्सा अधिकारी

मुख्य जिक्सिका अधिकारी मध्या





## जिला स्वास्थ्य समिति का कार्यवृत्त बैठक (कार्यकारी समिति)

मुख्य चिकित्सा अधिकारी कार्यालय मथुरा में राष्ट्रीय स्वास्थ्य मिशन के अंतर्गत दिनांक 26-07-2019 को जिला स्वास्थ्य समिति की कार्यकारी समिति की बैठक आहूत की गयी। जिसकी अध्यक्षता मुख्य चिकित्सा अधिकारी महोदय डा० शेर सिंह द्वारा की गयी। बैठक में ब्लाक के समस्त चिकित्सा अधीक्षक, ब्लाक कार्यक्रम प्रबंधक एवं जनपद के समस्त सम्बन्धित कार्यक्रम नोडल अधिकारियों द्वारा प्रतिभाग किया गया। अध्यक्ष महोदय द्वारा जिला कार्यक्रम प्रबंधक, राष्ट्रीय स्वास्थ्य मिशन, मथुरा को आगे की कार्यवाही हेतु निर्दिशित किया गया तथा बैठक का संचालन अपर मुख्य चिकित्साधिकारी आर.सी.एच. डा. दिलीप कुमार द्वारा किया गया।

		Progressive Physical Report	HMIS portal Report	RCH Portal Report	
SL	Block	BCG (June 2019)	BCG (June 2019)	Child Registration (dt 26.07.2019)	
1	Baldav	1286	1098	706	
2	Chatta	1126	1031	789	
3	Chaumuha	926	970	635	
4	DHQ	2885	2756	149	
5	Faraha	1029	966	285	
6	Goverdhan	1291	902	443	
7	Mant	911	916	170	
8	Mathura (Rall+Vbn)	2374	1971	388	
9	Nandgany+Kosi	1624	1625	163	
10	Nauhjheel	1112	908	72	
11	Raya	1660	1939	358	
	Total	16224	15082	4158	

मुख्य चिकित्सा अधिकारी के समक्ष आर.सी.एच. पोर्टल ,एचएमआईएस पोर्टल एवं वास्तविक डाटा का तुलनात्मक प्रदर्शन किया गया जिसमें जून 2019 तक कुल 16224 बीसीजी के सापेक्ष HMIS पोर्टल पर कुल 15082 एवं आर.सी.एच. पोर्टल पर कुल 4158 बीसीजी अंकित किये गये हैं। उक्त पर मुख्य चिकित्सा अधिकारी द्वारा HMIS एवं RCH पोर्टल पर कम फीडिंग हेतु अत्यधिक रोष व्यक्त किया गया एवं संबंधित को आर.सी.एच. पोर्टल पर वास्तविक डाटा के सापेक्ष शत प्रतिशत फीडिंग हेतु आदेशित किया गया एवं कम उपलब्धि वाले चिकित्सा इकाईयों के अधीक्षकों को चेतावनी जारी करने हेतु निर्देशित किया गया।

	District Mathura Mot	ther Services FY 2	.019-20 (June 19)		
*	24	Progressive Physical Report	HMIS portal Report	RCH Portal Report	
SL	Block	TT1+Booster (June 2019)	TT1+Booster (June 2019)	Mother Registration (di 26.07.2019)	
ı	Baldav	1544	1543	350	
2	Chatta	1194	1194	811	
3	Chaumuha	993	959	736	
4	DHQ	2536	2552	38	
5	Faraha	1325	1299	719	
6	Goverdhan	1515	1501	286	
7	Mant	1134	1096	203	
8	Mathura (Rall+Vbn)	2536	2546	356	
9_	Nandganv+Kosi	1449	1449	102	
10	Nauhjheel	1401	1118	256	
11	Raya	1816	2046	919	
	After the second of the second	17443	17303	4776	



अपर मुख्य ग्यांकत्सा आवकारा आर० सी० एव० मधरा

Scanned by CamScanner

उप चिकित्सा अधिकारी के समक्ष आर.सी.एच. पोर्टल ,एचएमआईएस पोर्टल एवं वास्तविक डाटा का तुलनात्मक प्रदर्शन किया गया जिसमें जून 2019 तक कुल 17443 टीटी के सापेक्ष HMIS पोर्टल पर कुल 17303 एवं आर.सी.एच. पोर्टल पर कुल 4776 टीटी अंकित किया गये हैं। उक्त पर मुख्य चिकित्सा अधिकारी द्वारा HMIS एवंRCH पोर्टल पर कम फीडिंग हेतु अत्यधिक रोष व्यक्त किया गया एवं संबंधित को आर.सी.एच. पोर्टल पर वास्तविक डाटा के सापेक्ष शत प्रतिशत फीडिंग हेतु आदेशित किया गया एवं कम उपलब्धि वाले चिकित्सा इकाईयों के अधीक्षकों को चेतावनी जारी करने हेतु निर्देशित किया गया।

	District Mathura Institutiona	l Deliveries Servi	ces FY 2019-20 (	(June 19)	
SL	Block	Progressive Physical Report	HMIS portal Report	RCH Portal Report (dt 25.07.2019)	
SL .	Block	(June 2019)	(June 2019)		
1	Baldav	324	316	5	
2	Chatta	224	223	38	
3	Chaumuha	256	256	11	
4	DHQ	986	986	42	
5	Private Hospitals	2663	2663	0	
6	Faraha	269	269	149	
7	Goverdhan	424	423	2	
8	Mant	151	140	108	
9	Mathura (Rall+Vbn)	219	218	33	
10	Nandgany+Kosi	570	566	45	
11	Nauhjheel	569	578	32	
12	Raya	330	334	191	
12	Total	6985	6972	656	

वर्ष 2019-20 में हुए संस्थागत प्रसव का तुलनात्मक प्रदर्शन किया गया जिसमें वास्तविक 6985 संस्थागत प्रसव के सापेक्ष HMIS पोर्टल पर कुल 6972 एवं आरसीएच पोर्टल पर मात्र 659 प्रसवों को ही अंकित किया गया है। उक्त पर अध्यक्ष महोदय द्वारा HMIS पोर्टल एवं वास्तविक उपलब्धि के सापेक्ष शत प्रतिशत फीडिंग हेतु आदेशित किया गया।

	Dis	trict Mathura RCH Porta	I Report FY 2019-20	(26.07.2019)	
SL	Block	Block Eligible Couple Pregnant Women Children Regis Registration Count Registration Count Count		Children Registration Count	Total Entry
1	Baldav	588	350	706	1644
2	Chatta	589	811	789	2189
3	Chaumuha	879	736	635	2250
4	DHQ	602	38	149	789
5	Faraha	303	719	285	1307
6	Goverdhan	405	286	443	. 1134
7	Mant	212	203	170	585
8	Mathura (Rall+Vbn)	190	356	388	934
9	Nandganv+Kosi	520	102	163	785
10	Nauhjheel	261	256	72	589
11	Raya	494	919	358	1771
	Total	5043	4776	4158	13977

आर.सी.एच पोर्टल पर वर्ष 2019-20 के रजिस्ट्रेशन की उपलब्धियों को प्रदर्शित करते हुए बताया गया कि आर.सी.एच. पोर्टल पर दिनांक 27-07-2019 तक कुल 5043 पात्र दम्पति, 4776 मदर रजिस्ट्रेशन एवं 4158 चाईल्ड रजिस्ट्रेशन किये गये हैं। उक्त पर अत्यधिक कम फीडिंग को देखते हुए मुख्य चिकित्सा अधिकारी द्वारा वास्तविक उपलब्धि का शत प्रतिशत फीडिंग करने हेतु समस्त को आदेशित किया गया।


ओ.पी.डी. व	नी	त्लनात्मक	<u>प्रगति</u>
------------	----	-----------	---------------

R. Maria	English Cartholic Cartholi		ओ0पी0	<b>डी</b> 0	ne le . A	प्रतिशत		
क्रम संख्या	स्वास्थ्य इकाई का नाम	जून 2	018	जुन 2	2019	<b>到自然想到自然都许,可知识</b>		
		मासिक	क्रमिक	मासिक	क्रमिक	वृद्धि कमी		
1	फरह	9091	23603	9190	24138	99 11		
2	गोवर्धन	4409	11998	4567	12345	158		
3	राल	2702	6674 .	2473	6514	-229		
4	मांट	4365	11406	4568	11918	203		
5	वरसाना	3601	9352	3735	9494	134		
б	वल्देव	6592	15233	6692	15684	100		
7	वृन्दावन	1247	3170	1502	3639	255		
8	छाता	3827	10447	4115	10778	288		
9	चौमुहा	2611	6774	2597	6851	-19		
10	सोनई	9500	19922	9672	20483	172		
11	नौझील	5130	11574	5210	12029	80		
12	कोसीकला	3248	9181	3270	9221	22		
13	नगरीय स्वा0 केन्द्र	6712	23902	9130	24785	2418		
15		63035	163236	66721	167879	International Confederation		
14	कुल जिला चिकित्सालय	39722	115990	38239	108671	-1483		
15	जिला महिला चिकित्सालय	6916	20137	6392	19054	F52(I		
16	जिला संयुक्त चिकित्सालय	17070	49878	17529	50435	459		
10	कुल योग	126743	349241 ·	128881	346039			

ओपीडी की तुलनात्मक उपलब्धि जून 2018 एवं जून 2019 का प्रस्तुतिकरण किया गया। जिसमें जून 2018 तक 349241 एवं जूल 2019 तक 346039 की उपलब्धि रही जो कि पिछले वर्ष की तुलना में 3202 कम है। सीएचसी राल, सीएचसी चौमुहा , जिला चिकित्सालय एवं जिला महिला चिकित्सालय में क्रमशः 229,14,1483 एवं 524 की ओपीडी में मासिक कमी दर्ज की गयी। उक्त पर मुख्य चिकित्सा अधिकारी द्वारा कम उपलब्धि पर उक्त फैसिलिटी के प्रभारियों को चेतावनी जारी करने हेतु निर्देशित किया गया।

(कार्यवाही अपेक्षितः- मुख्यचिकित्सा अधीक्षक(जिला पुरुष/संयुक्त चिकित्सालय) /समस्त चिकित्सा अधीक्षक)

	<u>अ</u>	ाई.पी.डी.	की तुलना	मक प्रगति	<u>ते</u>			
	1. 14.2 ALAN AND AND AND AND AND AND AND AND AND A	it is a lie	आई0		प्रतिशत			
क्रम संख्या	स्वास्थ्य इकाई का नाम	्र जून 2018		जून 2019		Alcelo.		
		मासिक	क्रमिक	मासिक	क्रमिक	वृद्धि 💮	कमी	
1	फरह	397	1028	419	1090	22		
2	गोवर्धन	671	1636	522	1447	22		
3	राल	412	669	146	413		-266	
4	मांट	367	1122	399	1253	32		
5	वरसाना	378	909	420	966	42		
6	वल्देव	420	1185	450	1251	30		
7	वृन्दावन	262	551	319	574	57		
8	छाता	298	836	430	1186	132		
9	चौमुहा	244	687	462	975	218		
10	सोनई	382	681	407	721	11 25 A		
11	नौझील	422	914	428	992	6		
12	कोसीकला	248	454	179	424	ARTONIA ATRICIPATION CONTRA	-69	
	कुल	4501	10672	4581	11292		MAN COLUMN TO A STATE OF THE PARTY OF THE PA	
14	जिला चिकित्सालय	1177	3142	1117	3193		-60	
15	जिला महिला चिकित्सालय	1159	3237	1484	3594	325	minutes and	
16	जिला संयुक्त चिकित्सालय	855	2236	892	2314	37		
	कुल योग	7692	19287	8074	20393			



अपर मुख्य चिक्तित जाम लया आर० सी० एच० मथुरा भाइपीडी की तुलनात्मक उपलब्धि जून 2018 एवं जून 2019 का प्रस्तुतिकरण किया गया। जिसमें जून 2018 तक 19287 एवं जून 2019 तक 20393 की उपलब्धि रही जो कि पिछले वर्ष की तुलना में 1000 कम है। सीएचसी राल, पीएचसी कोसीकला एवं जिला चिकित्सालय में क्रमशः 266,69 एवं 60 आईपीडी में मासिक कमी दर्ज की गयी। उक्त पर मुख्य चिकित्सा अधिकारी महोदय द्वारा अधिक से अधिक आईपीडी में वृद्धि करने हेतु निर्देशित किया गया एवं कम उपलब्धि वाली इकाईयों के प्रभारियों को कारण बताते हुए स्पष्टीकरण हेतु निर्देशित किया गया।

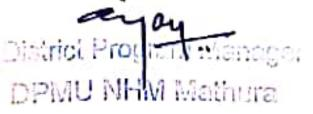
(कार्यवाही अपेक्षितः- समस्त चिकित्सा अधीक्षक/जिला चिकित्सा अधीक्षक(महिला, पुरुष, संयुक्त चिकित्सालय)

		जननी	सरक्षा	योजना	तुलनात	मक प्रग	ाति			
WINE T		जननी सुरक्षा योजना तुलनात्मक प्रगति संस्थागत प्रसर्वो की संख्या								
		जून 2018						जून 20	19	
क्रम संख्या	स्वास्थ्य इकाई का नाम	वार्षिक लक्ष्य	मासिक लक्ष्य	मासिक उपलब्धि	क्रमिक उपलब्धि	वार्षिक लक्ष्य	मासिक लक्ष्य	मासिक उपलब्धि	क्रमिक उपलब्धि	पिछले वर्ष की तुलना में अन्तर
1	गोवर्धन	2577	215	196	484	2577	215	201	424	-60
2	नौझील	3279	273	206	538	3279	273	234	569	31
3	बरसाना	3107	259	238	540	3107	259	236	570	30
4	मांट	1264	105	68	189	1264	105	73	151	-38
5	चौमुहा	1799	150	113	273	1799	150	121	256	and the
6	छाता	1446	121	84	251	1446	121	98	224	-27
7	बल्देव	1585	132	131	338	1585	132	135	324	di
8	सोनई	2574	215	172	456	2574	215	131	330	-126
9	मथुरा	1358	113	80	177	1358	113	58	150	247
10	फरह	1794	150	119	304	1794	150	118	269	-35
11	जिला महिला चिकित्सालय	4078	340	319	907	4078	340	361	821	-86
12	वृन्दावन सीएचसी	674	56	57	. 114	674	56	21	69	<b>15</b>
13	जिला संयुक्त चिकित्सालय	840	70	67	130	840	70	69	163	33
	नगरीय प्राथमिक स्वास्थ्य केन्द्र			0	2	=		0	2	0
	योग	26375	2198	1850	4703	26375	2198	1856	4322	-381

जननी सुरक्षा योजना के अंतर्गत प्रसवों का तुलनात्मक प्रगति का प्रस्तुतिकरण किया गया जिसमें लक्ष्य 26375 प्रति वर्ष के सापेक्ष जून 2018 तक कुल 4703 एवं जून 2019 तक कुल 4322 प्रसव हुए जो कि पिछले वर्ष की तुलना में 381 कम है। नौझील, बरसाना एवं जिला संयुक्त चिकित्सालय को छोड़कर लगभग सभी ब्लाकों में प्रसवों में कमी दर्ज की गयी। उक्त पर मुख्य चिकित्सा अधिकारी द्वारा रोष व्यक्त किया गया एवं समस्त को अधिक से अधिक संस्थागत प्रसव कराने हेतु निर्देशित किया गया तथा कम उपलब्धि वालों इकाईयों के प्रभारियों को चेतावनी जारी करने स्पष्टीकरण देने हेतु निर्देशित किया गया।

(कार्यवाही अपेक्षितः- समस्त चिकित्सा अधीक्षक/बीपीएम)

	जननी सरक्षा योज	ना के अंतर्गत लाभार्थिर	<u>यों के भुगतान की स्थिति</u>	
.क्रम संख्या	स्वास्थ्य इकाई का नाम	प्रसर्वों की संख्या% जून 2019 तक%	भुगतान प्राप्त लाभार्थियों की संख्या ¼जून 2019 तक½	प्रतिशत
1	गोवर्धन	201	183	91%
2	नौझील	234	230	98%
3	वरसाना	236	218	92%
4	मांट	73	69	95%
5	चौमुहा	121	109	90%
6	छाता	98	98	100%
7	वल्देव	135	132	98%
В	सोगई	131	125	95%
9	मथुरा	58	58	100%
10	फरह	118	103	基. [ \$70 t ]]
11	जिला महिला चिकित्सालय	361	330	91%
12	वृन्दावन सीएचसी	21	19	90%



जननी सुरक्षा योजना के अंतर्गत लाभार्थियों के भुगतान की स्थिति का प्रस्तुतिकरण किया गया जिसमें जून 2019 तक कुल 1856 प्रसर्वों के सापेक्ष 1766 लाभार्थियों का भुगतान किया गया। जो कि कि 93 प्रतिशत है। सबसे कम भुगतान फरह द्वारा 87 प्रतिशत किया गया। मुख्य चिकित्सा अधिकारी द्वारा समस्त प्रभारियों को निर्देशित किया गया कि भुगतान शत प्रतिशत किया जाये।

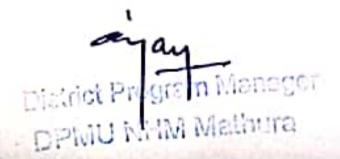
(कार्यवाही अपेक्षितः- समस्त चिकित्सा अधीक्षक/बीपीएम)


		योजना के अंतर्गत आशाओं के		College College
क्रम संख्या	स्वास्थ्य इकाई का नाम	आशाओं द्वारा लाये गये केसों की संख्या(जून 2010 तक)	भुगतान प्राप्त आशाओं की संख्या (जून 2019 तक)	प्रतिशत
1	गोवर्धन	370	370	100%
2	नौझील	494	494	100%
		466	466	100%
3	बरसाना	128	128	100%
4	मांट		226	100%
5	चौमुहा	226	169	100%
6	छाता	169		100%
7	बल्देव	319	319	100%
8	सोनई	240 .	240	-
9	मथुरा	148	148	100%
		242	242	100%
10	फरह योग	2802	2802	100%

जननी सुरक्षा योजना के अंतर्गत आशाओं के भुगतान की स्थिति का प्रस्तुतिकरण किया गया जिसमें जून 2019 तक कुल 2802 प्रसर्वों के सापेक्ष 2802 आशाओं का भुगतान कर दिया गया जो कि उपलब्धि शत प्रतिशत है।

क्रम	ब्लाक का नाम	नी शिशु सुरक्ष फैसिलिटी पर प्रसव%एल-1 एवं एल2%	48 घंटे ठहरने वाले लाभार्थी	ओजन प्राप्त लाभार्थियों की संख्या	ड्रॉपवैक सुविधा प्राप्त लाभार्थियों की संख्या
	गोवर्धन	200	97%	97%	95%
1		130	100%	100%	96%
2	गौझील		96%	95%	90%
3	वरसाना	113	100%	100%	99%
4	माट	73	80%	80%	74%
5	चौमुहा	121	81%	81%	79%
6	छाता	95	93%	93%	92%
7_	वल्देव	132	UNION CONTRACTOR	88%	100%
8	सोनई	16	88%		100%
9	रॉल	8	88%	88%	
10	फरह	110	100%	100%	100%
11	जिला महिला चिकित्सालय	361	100%	100%	86%
12	वृन्दावन सीएचसी	21	100%	100%	95%
13	जिला संयुक्त चिकित्सालय	69	100%	100%	100%
	कोसीकला	115	78%	78%	68%
14	राया पीएचसी	109	96%	96%	92%
15	कुल योग	1673	94%	94%	89%

जननी शिशु सुरक्षा कार्यक्रम के अंतर्गत जून 2019 तक कुल 1673 प्रसवों के सापेक्ष 94 प्रतिशत लाभार्थियों को 48 रुक्त की व्यवस्था उपलब्ध करायी गयी, 94 प्रतिशत लाभार्थियों को निःशुल्क भोजन उपलब्ध कराया गया, एवं 89 प्रतिशत लाभार्थियों को स्वास्थ्य इकाई से घर तक निःशुल्क परिवहन सुविधा उपलब्ध करायी गयी। उक्त पर मुख्य चिकित्सा अधिकारी द्वारा साफ सफाई का विशेष ध्यान रखने हेतु एवं समस्त लाभार्थियों को शत प्रतिशत भोजन एवं ड्रापवैक की सुविधा उपलब्ध कराने हेतु समस्त प्रभारियों को निर्देशित किया गया। (कार्यवाही अपेक्षित:- समस्त चिकित्सा अधीक्षक/बीपीएम)





Section 1	UNIVERSAL	with Earlie and the second property of the second s	the Wine and the Control of the Cont	MONTH:-	जून 2019
S.No.	Particulars	Trnget	During Month	Cumulative Since April	%
A SHARE OF THE	T.T. (P.W.)	W. S. F. Francisco Co. Co. Co. Co. Co. Co. Co. Co. Co. Co	5923	16934	19.99%
1	B.C.G.	84712 74570	5667	16224	21:76%
	O.P.V.	74570	. 5342	16481	22,10%
	PENTAVELENT	74570	5341	16480	22.10%
	IPV Fractinal	74570	4911	16273	21.82%
6	Measels	74570	5966	17658	23,68%
7	Vit 'A'	74570	4005	15697	21.05%
8	DPT	62810	4616	10327	16.44%
9	TT (10 Years)	60844	3209	8337	13.70%


नियमित टीकाकरण कार्यक्रम के अंतर्गत जून 2019 तक टीटी- 20 प्रतिशत, बीसीजी-22 प्रतिशत, ओपीवी-22 प्रतिशत, पेन्टा-22 प्रतिशत, आईपीवी-22 प्रतिशत, मीजल्स-24 प्रतिशत, विटामिन ए- 21 प्रतिशत, डीपीटी-16 प्रतिशत, टीटी(10 साल)- 14 प्रतिशत, की उपलब्धि रही। तथा जिला प्रतिरक्षण अधिकारी द्वारा HMIS एवं वास्तविक टीकाकरण की उपलब्धि का प्रस्तुतिकरण किया गया जिसमें बताया गया कि मथुरा जनपद प्रदेश में HMIS डाटा के अनुसार टीकाकरण में द्वितिय स्थान पर है एवं वास्तविक रिपोर्ट के अनुसार भी टाप 10 में शामिल है। कम उपलब्धि वाली इकाईयों को अधिक से अधिक टीकाकरण करने हेतु एवं लक्ष्य को प्राप्त करने हेतु मुख्य चिकित्सा अधिकारी द्वारा निर्देशित किया गया।

(कार्यवाही अपेक्षितः- जिला प्रतिरक्षण अधिकारी/समस्त चिकित्सा अधीक्षक/बीपीएम)

			(°	राष्ट्	ट्रीय बा	ल स्वास	श्य क	ार्यक्रम जून 2	019 तक	Service Services	22.72.2			
	भ्रमण किये गये विद्यालय स्वास्थ्य परीक्षण किये गये बच्चों की एवं भागनवादी केन्द्रों संख्या							चिन्हित बीमार एवं 4डी (Birth Defects, Deficiency, Disease and Disability) से प्रभावित बच्चं						
क्रम	क्रम जनपद वार्षिक		भांगनवाड़ी केन्द्रों मासिक क्रमिक		वार्षिक लक्ष्य	मासिक	क्रमिक	संदर्भित	बच्चों की RC/SNCU/DEIC/AFHC)	संदर्भित के सापेक्ष उपचारित बच्चों की संख्या				
		लक्ष्य		5 to 10 to 1	ભવ્ય			मासिक	क्रमिक	मासिक	क्रमिक			
1	सोनई	682	70	166	34210	1681	4550	15	132	8	115			
2	बल्देव		69	183	32642	1906	4282	41	97	29	60			
3	रॉल	693	77	164	43694	2186	5496	63	224	37	87			
- 0.0	नौझील	692	47	151	34308	1569	5179	58	246	36	170			
4	गोवर्धन			176	32530	2863	5411	58	157	26	87			
5		7.5	85	14.00	32237	2515	5445	132	252	80	151			
6	फरह मांट	462	41_	102	29700	1853	5368	30	111	27	72			
7	_	586	44	147	27097	1920	4955	. 46	126	36	81			
8	चौमुहा		43	111		2266	4971	88	211	33	70			
9	वरसाना		42_	107	25317	3712	9070	69	190	33	98			
10 व	छाता ल योग	5941	63 581	133	30786 322521	22471	54727	600	1746	345	991			

राष्ट्रीय बाल स्वास्थ्य कार्यक्रम के अंतर्गत जनपद के डीइआईसी मैनेजर द्वारा बताया गया कि मथुरा जनपद आर.बी.एस.के. कार्यक्रम में मंडल में प्रथम एवं राज्य में द्वितिय स्थान पर है। कार्यक्रम की उपलब्धि में जून 2019 तक भ्रमण किये गये विद्यालयों/आंगनवाड़ी केन्द्रों की संख्या 1440, स्वास्थ्य परीक्षण किये गये बच्चों की संख्या 54727, संदर्भित बच्चों की संख्या 1746 एवं संदर्भित के सापेक्ष उपचारित बच्चों की संख्या- 991 रही।

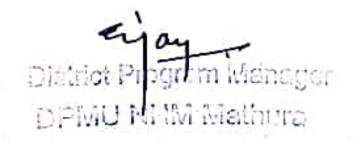
(कार्यवाही अपेक्षितः- समस्त चिकित्सा अधीक्षक/समस्त आरबीएसके टीम/डीईआईसी मैनेजर/बीपीएम)





		परिवार कल्या	ण कार्यक्रम त्ल	नात्मक प्रगति		THE RESERVE OF THE PARTY OF THE
				महिला नसबंदी		
क्रम	स्वास्थ्य इकाई का नाम	Wille Badi.	जून 2018	31 0 31	जून 2	2019
		वार्षिक लक्ष्य	क्रमिक उपलब्धि	प्रतिशत	क्रमिक उपलब्धि	प्रतिशत
1	फरह	857	44	5%	27	3%:
2	गोवर्धन	1277	39	3%	44	3%
3	राल	1503	72 .	5%	69	5%
4	बल्देव	1141	21	2%	19	2%
5	छाता	1096	41	4%	32	3%
6	चौमुहा	765	23	3%	20	3%
7	बरसाना	818	16	2%	30	4%
8	सोनई	1177	10	1%	15	1%
9	मांट	885	7	1%	18	2%
10	नौझील	1031	6	1%	20	2%
11	नगरीय क्षेत्र मथुरा	1545	124	8%	105	7%
	कुल योग	12095	403	3%	399	3%

THE ALL	4 F. Marketon Ballacon I. Villando	AND AND AND IN A	ा कार्यक्रम तुल			
Fig.				पुरुष नसबंदी	The Denvis Mag Table 1	
क्रम	स्वास्थ्य इकाई का नाम		जून 2018		जून 20	019
		वार्षिक लक्ष्य	क्रमिक उपलब्धि	प्रतिशत	क्रमिक उपलब्धि	प्रतिशत
1	फरह	100	0	0%	0	0%
2	गोवर्धन	100	0	0%	0	0%
3	राल	100	0	0%	2	2%
4	बल्देव	100	0	0%	14	14%
5	छाता	100	0	0%	3	3%
6	चौमुहा	100	0	0%	L	1%
7	बरसाना	100	0	0%	0	0%
8	सोनई	100	0	0%	0	0%
9	ਸਾਂਟ	100	0	0%	8	8%
10	नौझील	100	0	0%	1	1%
11	नगरीय क्षेत्र मथुरा	209	1	0%	54	26%
	कुल योग	1209	0	0%	83	. 7%



अपर मुर्ज्य चिकित्सा आंधनगरी आर० सी० एव० मथुरा

		परिवार कल्या	ण कार्यक्रम तुलन	ात्मक प्रगति		1
				कॉपर टी	-	2019 प्रतिशत 6% 7% 0% 1% 3% 2% 10% 4% 2%
क्रम	स्वास्थ्य इकाई का नाम		जून 2018	जून 20	प्रतिशत 6% 7% 0% 1% 3% 2% 10% 4%	
		वार्षिक लक्ष्य	क्रमिक उपलब्धि	प्रतिशत	क्रमिक उपलब्धि	प्रतिशत
1	फरह	2338	247	11%	151	6%
2	गोवर्धन	3455	431	12%	226	7%
3	राल	4018	445	11%	11	0%
4	बल्देव	3092	414	-13%	19	1%
5	छाता	2986	234	8%	83	3%
6	चौमुहा	2089	455	22%	37	2%
7	बरसाना	2230	355	16%	219	10%
8	सोनई	3190	0 .	0%	133	4%
9	मांट	2420	91	4%	40	2%
10	गौझील	2819	372	13%	302	11%
11	नगरीय क्षेत्र मथुरा	3863	397	10%	493	13%
	कुल योग	32500	3441	11%	1714	5%

परिवार कल्याण कार्यक्रम के अंतर्गत माह जून 2019 तक के डाटा का प्रस्तुतिकरण किया गया जिसमें महिला नसबंदी लक्ष्य 12095 के सापेक्ष 399 की उपलब्धि रही। पुरुष नसवंदी लक्ष्य 1209 के सापेक्ष 83 की उपलब्धि रही। एवं आईय्सीडी 32500 के सापेक्ष 1714 की उपलब्धि रही। मुख्य चिकित्सा अधिकारी द्वारा परिवार कल्याण में कम उपलब्धि को देखते हुए कई शब्दों में अधिक से अधिक परिवार कल्याण की सेवाएं प्रदान करने हेतु आदेशित किया गया। एवं आयोजित विश्व जनसंख्या दिवस पखवाई के अंतर्गत प्रदान किये गये लक्ष्य को शत प्रतिशत प्राप्त करने हेतु शत प्रतिशत निर्देशित किया गया।

(कार्यवाही अपेक्षितः- नोडल परिवार कल्याण/समस्त चिकित्सा अधीक्षक/बीपीएम)

					पुर	नरीरि	क्षेत	राष्	ट्रीर	र क्षा	य रो	ग	नियंत्रण	कार्यक्र	म		
माहर वर्ष	रवं	लार भौसत रोगि	प्रति व की से क्षय यों की बोज	औसत		बलगम रोगियों	धन रोगि तीन उपरा उपरा प्री बर	वलगम तिमक यों के माह के यार के ज्या के ज्या कि ज्या कि लगम गारमक	रोग	ालगम ध ी 85 प्री ोर रेट के	तेशत		0डी0आर0 क्ट की जांज हेतु	एम0डी0आर0 धनात्मक रोगियों के सापेक्ष उपचार किये जा रहे रोगी	क्षय रो		ायों की उपलब्धता%हां आंशिक%
	ō	नक्ष्य	उपलब्धि	लक्ष्य	उपलब्धि	प्रतिशत	लक्ष्य	उपलब्धि	लक्ष्य	3पलब्धि	प्रतिशत	भेजे गये नम्ने	पाये गये एम0डी0आर0 धनात्मक रोगी	16.	पंक्ति	द्वितिय पंक्ति औषधि	एक्स0डी0आर0औषधि
1	JJ. P	2	3	4	5	6	7	8	9	10	11	12	13	14	15	16	17
जून	18 7	7245	1119	1981	444	22.41%	90%	85%	85%	83%	83%	1565	142	110	টো	हों	হী
ज्न	19 7	7245	976	1981	457	23.07%	90%	90%	85%	85%	83%	2153	152	81	řs	हों	តាំ

पुनरीक्षित क्षय रोग कार्यक्रम में 256 प्रति लाख के औसत से क्षय रोगियों की छोज 976, 70 प्रति लाख की औसत से नये बलगम धनात्मक रोगियों की छोज 457, तीन माह के उपचार के उपरान्त 90 प्रतिशत, 90 प्रतिशत क्योर रेट के लक्ष्य के सापेक्ष 83 प्रतिशत की उपलब्धि रही।

(कार्यवाही अपेक्षितः- जिला क्षय रोग अधिकारी)

District Program Managa.

DPMU NHM Mathura

अपर मुख्य चिकित्सा आयव आर० सी० एच० मधुर

	प्रधानमंत्री मात् वन्दना योजना के अतंर्गत पंजीकरण की स्थिति									
क्रम संख्या	ब्लाक का नाम	आशाओं की संख्या	लक्ष्य	पोर्टल पर अपलोड हुए फार्म	प्रतिशत					
				upto 26/07/2019						
HT i	मांट	144	1946	1742	90%					
2	छाता	125	2121	1429	67%					
3	चौमुहा	124	1540	1314	85%					
4	गोवर्धन	151 .	2289	2235	98%					
5	नगरीय मथुरा ,वृन्दाव,कोसी,	130	2434	2775	114%					
6	वरसाना	116	1525	1621	106%					
7	सोनई	172	2326	2067	89%					
8	फरह	142	1762	1907	108%					
9	मौझील	156	2169	2066	95%					
10	वल्देव	148	2184	2401	110%					
11	राल	193	3274	2798	85%					
	योग	1601	23570	22355	95%					

प्रधानमंत्री मातृ वन्दना योजना के अंतर्गत कुल लक्ष्य 23570 के सापेक्ष 22355 लाभार्थियों के फार्म पोर्टल पर अपलोड किये जा चुके हैं। जो कि 95 प्रतिशत है। जिला कम्युनिटी प्रोसेस प्रंबधक द्वारा अवगत कराया गया कि लक्ष्य में वृद्धि कर दी गयी है, जिसके अनुसार उपलब्धि में कमी आयेगी एवं कुछ दिनों में नया लक्ष्य समस्त के साथ साक्षा कर लिया जायेगा।

## अनुमोदन-

- गण्ट्रीय बाल स्वास्थ्य कार्यक्रम एवं सहयोगात्मक पर्यवेक्षण कार्यक्रम के अंतर्गत संचालित वाहनों की निविदा शासन से प्राप्त दिशा निर्देशों के अनुरूप अथवा आवश्यकता पड़ने पर नवीन निविदा की स्वीकृति तक मान्य हेतु समिति के समक्ष चर्चा एवं अनुमोदन हेतु रखा गया, जिसपर समिति द्वारा सर्वसहमति से सहमति प्रदान की गयी।
- श्री मोना कुमार, सपोर्ट स्टाफ नगरीय प्राथमिक स्वास्थ्य केन्द्र, दिनांक 30-11-2018 से बिना किसी सूचना के लगातार अनुपस्थित चल रहे हैं, पूर्व में कई बार पत्राचार के माध्यम से सूचित करने के बावजूद भी संबंधित की तरफ से कोई भी जवाब नहीं प्राप्त हुआ है। उक्त प्रस्ताव समिति के समक्ष चर्चा एवं अनुमोदन हेतु रखा गया जिसपर सर्वसहमित से उक्त कर्मी की संविदा समाप्त करने हेतु अनुमोदन प्रदान किया गया।

## अन्य बिन्दु(अध्यक्ष महोदय के निर्देशानुसार

- समस्त चिकित्सा अधीक्षक, समस्त आशाओं का भुगतान समस्त कार्यक्रमों में समय से करवायें। आशा भुगतान में किसी भी प्रकार की लापरवाही ना बरती जाये।
- 2. समस्त चिकित्सा अधीक्षक अपने अपने सामु० स्वास्थ्य केन्द्र पर रात्रि निवास करना सुनिश्चित करें।
- समस्त चिकित्सा अधीक्षक मिशन निदेशक द्वारा जारी दिशा निर्देशों का पालन करते हुए वितीय व्यय समयाविध में करना सुनिश्चित करें।
- 4. आर.सी.एच. पोर्टल पर कम फीडिंग होने पर, चिकित्सा अधिकारी, नोडल जिला कार्यक्रम प्रबंधक, ब्लाक कार्यक्रम प्रबंधक को जिम्मेदार मानते हुए कार्य को शीघ्र शत्-प्रतिशत पूर्ण करवाने हेतु जिम्मेदारी दी गयी।

District Program Managa.

DPMU NHW Mathura

अपर मुख्य चिकित्सा आंधक आर० सी० एव० मधरा

Scanned by CamScanner

- एन.एच.एम. के अंतर्गत कार्यरत समस्त कर्मियों का मानदेय का भुगतान प्रत्येक माह की 5 तारीख तक आहरित कर दिया जाये।
- 6. सभी सीएचसी/पीएचसी पर साफ सफाई का पूर्ण रूप से ध्यान रखा जाये।
- 7. जे.एस.वाई. के अंतर्गत लाभार्थियों का भुगतान करना सुनिश्चित करें।
- समस्त सीएससी पर जीवन रक्षक औषधियां पूर्ण मात्रा में उपलब्ध हों।
- 9. एच.एम.आई.एस./यूपीएच.एम.आई.एस एवं आर.सी.एच के डाटा को भरते समय गुणवता का विशेष ध्यान रखा जाये

अंत में मुख्य चिकित्सा अधिकारी महोदय लद्वारा समस्त प्रतिभागियों को बैठक में प्रतिभाग करने पर धन्यवाद दिया गया एवं इसके फलस्वरुप बैठक का समापन किया गया।

पत्रांक- मुचिअ/जिला स्वास्थ्य समिति शासी निकाय बैठक/मथुरा/2019-20 प्रतिलिपी:- निम्नलिखित को सादर सूचनार्थ एवं आवश्यक कार्यवाही हेतु प्रेषित:- दिनांक -26-07-2019

- 1- समस्त अपर क्षय, अन्धता निवारण, प्रतिरक्षण, एनयूएचएम, एन.आर.एच.एम. उप मुख्य चिकित्सा अधिकारी, वेक्टर बॉर्न, कुष्ठ रोग, ।
- 2- अपर निदेशक, चिकित्सा स्वास्थ्य एवं परिवार कल्याण, आगरा मंडल आगरा।
- 3- मंडलीय कार्यक्रम प्रबंधक, राष्ट्रीय स्वास्थ्य मिशन, आगरा मंडल आगरा।
- 4- मुख्य चिकित्सा अधीक्षक, जिला महिला/पुरुष/संयुक्त चिकित्सालय, मथुरा।
- 5- अपर मुख्य चिकित्सा अधिकारी, आर.सी.एच. , मथुरा।
- 6- स्वयं सेवी संस्था, जननी सूर्या क्लीनिक, मथुरा।
- ठिला कार्यक्रम प्रबंधन इकाई, मथुरा।
- ४- प्रतिनिधी, टीसीआईएचसी, मथुरा।
- 9- प्रतिनिधी, यूपीटीएसय्, मथुरा।
- 10- प्रतिनिधी, एनएमएमयू, मथुरा।
- 11- चिकित्सा अधीक्षक एवं प्रभारी चिकित्सा अधिकारी, समस्त सामुदायिक एवं प्राथमिक स्वास्थ्य केन्द्र, मथुरा।

12- अरबन हेल्थ कोआर्डिनेटर, एन.यू.एच.एम. मथुरा।

मुख्य चिकित्सा अधिकारी

मथुरा। भुक्ता चिकिस्मा अधिकारी